文章编号:1000-4092(2022)03-418-07

RAFT水溶液聚合制备调驱用凝胶分散体及其性能评价*

杨子腾1-2,张丰润泽1,张艺夕1,郑憬希1,刘 灿1,刘学敏3,张 鹏1,伍 波4

(1. 重庆科技学院化学化工学院,重庆 401331;2. 西南石油大学化学化工学院,四川 成都 610500;3. 中国石油集团渤海钻探工程有限公司油气合作开发分公司,天津 300280;4. 四川中泽油田技术服务有限责任公司,四川 成都 610000)

摘要:为解决传统调驱剂制备工艺复杂及需要添加有机溶剂的问题,提出基于可逆加成-断裂链转移(RAFT)水 溶液聚合制备调驱用微纳米级聚丙烯酰胺凝胶分散体。首先以硫代乳酸、二硫化碳、α-溴苯乙酸为原料制得水 溶性RAFT链转移剂;再将链转移剂与丙烯酰胺(AM)、交联剂N,N'-亚甲基双丙烯酰胺(MBA)、引发剂过硫酸 铵反应,在纯水中一步制得聚丙烯酰胺凝胶分散体。表征了凝胶分散体的微观形貌及粒径,研究了反应物配比、 聚合温度、聚合时间及固含量对凝胶分散体性能的影响,考察了凝胶分散体的流变性和黏弹性特征,以及温度响 应性、盐度响应性和pH响应性。结果表明,凝胶分散体为不规则球状结构,分子尺度为微纳米级别,其中微米粒 径为0.92~6.13 μm、纳米粒径为48~87 nm。聚丙烯酰胺凝胶分散体接近牛顿流体特性,其黏弹性表现出黏性 流体特性,进一步证实了凝胶分散体是由微小的凝胶单元颗粒分散在水溶液中形成的。凝胶分散体的黏度随 温度和pH值的升高而降低,但降幅较小,其黏度几乎不受矿化度的影响。与传统调驱剂制备工艺相比,在纯

关键词:可逆加成-断裂链转移(RAFT);水溶液聚合;调驱;凝胶分散体
 文献标识码:A
 DOI:10.19346/j.cnki.1000-4092.2022.03.007
 中图分类号:TQ314.24
 开放科学(资源服务)标识码(OSID): 回读:242

随着石油的不断开发,钻采技术不断完善,深 部调驱技术得到了广泛的应用^[1-3]。深部调驱剂必 须满足"进得去、堵得住、可变形、能运移"的特点^[4]。 常用的调驱剂有预交联凝胶颗粒^[5-6]、胶态分散凝 胶^[7-8]、聚合物微球^[9-10]等。其中,预交联凝胶颗粒的 制备需要经干燥、粉碎、造粒等工序^[11],胶态分散凝 胶的制备需借助蠕动泵的剪切作用^[12],而聚合物微 球则是在有机溶剂存在下经分散聚合或反向微乳 液聚合等方法制备^[13]。显然,这些调驱剂的制备工 艺比较繁琐。自可逆加成-断裂链转移(RAFT)聚合 被提出以来^[14],RAFT聚合反应被广泛研究。基于 RAFT聚合来制备凝胶分散体,不仅制备工艺简单, 而且能满足调驱剂具备微纳米级分子尺度的要求。

龚霞等^[15]以N,N'-二乙基二硫代氨基甲酸苄酯

^{*} 收稿日期:2021-10-18;修回日期:2021-12-02。

基金项目:国家自然科学基金面上项目"基于'滑轮'效应设计构筑聚合物微球及其在孔隙中的受力形变行为研究"(项目编号51774062), 国家自然科学基金青年科学基金项目"基于 MD 制备双功能结构的缔合型聚合物及其在页岩压裂中的减阻与携砂行为研 究"(项目编号51604052),重庆市教委科学技术研究重点项目"基于 RAFT 构筑具有'滑动'效应的凝胶分散体及其调驱性质 研究"(项目编号 KJZD-K201901502),重庆市科技局自然科学基金面上项目"基于 MD 的 Hummers 法制备疏水氧化石墨烯及 其减阻行为研究"(项目编号 cstc2019jcyj-msxmX0064)。

作者简介:杨子腾(1995—),男,西南石油大学化学工程与技术专业博士研究生(2021—),研究方向为油田化学,通讯地址:610500四川 省成都市新都区新都大道西南石油大学化学化工学院,E-mail:ziteng2014@qq.com。张鹏(1982—),男,教授,本文通讯联系 人,中国石油大学(华东)油气田开发工程专业博士(2013),研究方向为油田化学及提高采收率,通讯地址:401331重庆沙坪 坝区大学城东路20号重庆科技学院化学化工学院,E-mail:zhangpengchina@foxmail.com。

为链转移剂,在二甲亚砜溶剂中成功制备了单分 散、粒径可达几十纳米的聚丙烯酰胺纳米凝胶。 Taton 等^[16]以乙基黄原酸酯(2-乙氧基硫代硫酰基丙 酸甲酯)为链转移剂,在水/醇混合溶液中制备了丙 烯酰胺/丙烯酸类聚合物纳米凝胶。本课题组制备 的RAFT链转移剂2-(苯甲基三硫代碳酸酯基)丙酸 能在有机溶剂中制备微纳米级聚丙烯酰胺凝胶分 散体^[17]。但该RAFT链转移剂的水溶性较差,难以 实现纯水溶液中的RAFT聚合。上述RAFT链转移 剂均为油溶性链转移剂,难以在纯水溶液中进行聚 合反应。这一方面限制了其在石油调驱领域的广 泛应用,另一方面也存在着可能污染环境的问题。 因此,本文首先合成出一种新型水溶性RAFT链转 移剂,并将其应用在纯水相条件下调驱用微纳米级 聚丙烯酰胺凝胶分散体的制备中,以期解决传统调 驱剂制备工艺复杂以及需要添加有机溶剂的问题, 并对其性能进行研究。

1 实验部分

1.1 材料与仪器

硫代乳酸,98%,α-溴苯乙酸,97%,上海麦克林 生化科技有限公司;二硫化碳、氢氧化钾、丙烯酰胺 (AM)、N,N'-亚甲基双丙烯酰胺(MBA)、过硫酸铵 ((NH₄)₂S₂O₈),分析纯,成都市科隆化学品有限公 司;浓盐酸,分析纯,重庆川东化工有限公司。

Agilent 400-MR DD2型核磁共振仪,美国安捷 伦公司;Bruker Tensor 红外光谱仪,德国布鲁克公 司;JSM-7800F 扫描电子显微镜,日本电子株式会 社;Ntegtra Prima原子力显微镜,俄罗斯NT-MDT公 司;MCR102安东帕流变仪,安东帕公司;Brookfield DV2T 黏度计,美国博勒飞公司;Nanophox 纳米粒 度分析仪,德国新帕泰克公司; **Φ**0.55 稀释型乌氏黏 度计,台州市椒江玻璃仪器厂。

1.2 实验方法

(1)水溶性RAFT链转移剂的合成

取9.48 g(0.17 mol)氢氧化钾溶于100 mL 蒸馏 水中,20 min之内缓慢加入7.50 mL(0.08 mol)硫代 乳酸,再逐滴加入5.07 mL(0.08 mol)二硫化碳后得 到橙黄色溶液并不断搅拌,约20 min后加入16.13 g (0.075 mol)α-溴苯乙酸,用三颈烧瓶加热回流10 h 后冷却至室温。将溶液置于烧杯中缓慢加入50 mL 浓盐酸酸化,根据原料及产物溶解度的不同,采用 重结晶的方法进行纯化,真空抽滤后用烘箱干燥5 h 可得到水溶性RAFT链转移剂,即S-(2-苯乙酸)-S'-(2-丙酸)三硫代碳酸酯。其合成过程如图1所示。

(2)聚丙烯酰胺凝胶分散体的制备

向试管中加入去离子水作为溶剂,再按比例加 入不同含量的AM、交联剂MBA、合成的水溶性 RAFT链转移剂、引发剂过硫酸铵。溶解完全后向 试管中通入氮气5min除氧,然后封口。将试管置 于一定温度的水浴中聚合。反应完成后,立即取出 浸入冰水浴冷却至室温,得到不同尺度的聚丙烯酰 胺凝胶分散体。

(3)表征与测试方法

对合成的水溶性RAFT链转移剂用干燥的溴化 钾进行压片,然后用红外光谱仪测试。以重水作溶 剂,用核磁共振仪对合成的水溶性RAFT链转移剂 进行核磁光谱的表征。

采用扫描电子显微镜(SEM)与原子力显微镜 (AFM)分析凝胶分散体的微观形貌及分子尺度。将 聚丙烯酰胺凝胶分散体样品稀释并通过22 μm滤网 过滤,用纳米粒度分析仪测定凝胶分散体的粒径。

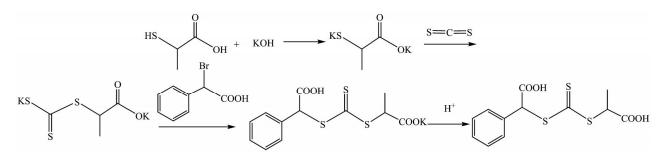


图1 水溶性RAFT链转移剂的合成

http://ythx.scu.edu.cn

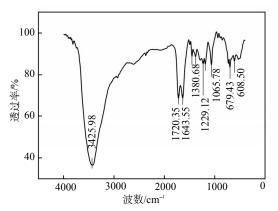
采用黏度计的0号转子测试聚丙烯酰胺凝胶分 散体的表观黏度(AV),转速为6~100 r/min。用1 mol/L NaCl做溶剂,在恒温30 °C下,用乌氏黏度计 测定聚丙烯酰胺凝胶分散体的黏均分子量(\overline{M}_{v})。

采用空气轴承同心圆筒 CC33.2/PR-XL 转子, 用安东帕流变仪测定凝胶分散体的流变曲线;以 170 s⁻¹的剪切速率测定凝胶分散体的黏温曲线。以 锥板测试系统进行实验,设置应变为 10%,选用 CP-50号转子进行频率扫描测试来表征凝胶分散体 的黏弹性特征。向凝胶分散体中梯度添加氯化钠, 用黏度计测定不同矿化度下凝胶分散体的黏度变 化。向凝胶分散体中逐渐加入极少量的氢氧化钠 调节 pH值,用黏度计测定不同pH值下凝胶分散体 的黏度变化。

2 结果与讨论

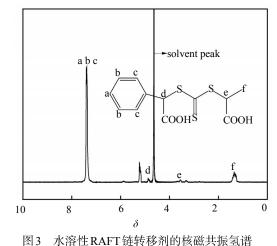
2.1 链转移剂的制备与结构表征

合成的水溶性 RAFT 链转移剂的红外光谱图 (图2)中,3425.98 cm⁻¹处的吸收峰是由于羧酸羟基 的强烈缔合作用形成氢键,致使—O—H伸缩振动 形成很宽的吸收带;1720.35 cm⁻¹处为羧酸羰基C=O 的伸缩振动峰,两处伸缩振动峰证实了—COOH的 存在。1643.55 cm⁻¹处为苯环的伸缩振动峰, 1380.68 cm⁻¹处为甲基的伸缩振动峰,1229.12 cm⁻¹ 处为碳硫双键的伸缩振动峰,608.50 cm⁻¹为碳硫单 键的伸缩振动峰。以上分析初步证实合成的水溶 性RAFT 链转移剂的结构中含有羧基、苯环、碳硫单 键、碳硫双键及甲基等基团或结构。






合成的水溶性RAFT链转移剂的核磁共振氢谱 图(图3)中,7.407~7.369处的振动峰为苯环上H的 化学位移,4.930~4.745处为与苯环相连的次甲基 中H的化学位移,3.577~3.519处为与甲基相连的 次甲基中H的化学位移,1.482~1.168处为甲基中H 的化学位移。5.1左右处的峰可能是α-溴苯乙酸自 身相互作用生成的副产物中H的化学位移。由于 使用了重水作溶剂,发生了质子交换效应,导致羧 酸上的活泼H无法检测。以上结果分析表明产物 结构与合成路线中所示结构相一致,即所合成的水 溶性RAFT链转移剂为S-(2-苯乙酸)-S'-(2-丙酸)三 硫代碳酸酯。



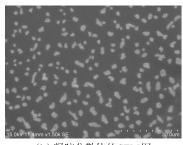
2.2 凝胶分散体的微观形貌及粒径

按表1中序号8的实验条件制备聚丙烯酰胺凝 胶分散体。用AFM和SEM观察凝胶分散体的微观 形貌,结果如图4所示。RAFT水溶液聚合制备的聚 丙烯酰胺凝胶分散体的微观形貌为分散的不规则 球状结构。对凝胶分散体的SEM图进行粒径统计 分析,其粒径大小在0.92~6.13 μm之间。由粒径分 布图(图5)可见,凝胶分散体的粒径主要分布在 1.5~2.5 μm。综合以上分析可得,RAFT水溶液聚 合制备的聚丙烯酰胺凝胶分散体的分子尺度为微 米级别。

对按表1中4~8号实验条件制备的凝胶分散 体进行过滤处理后,用纳米粒度分析仪测得其平均 粒径依次为55.42、86.76、48.14、75.92、48.43 nm。所 制备的凝胶分散体经过滤处理后的粒径范围在 48~87 nm之间,其粒径随链转移剂用量的变化无 明显规律,但证实了凝胶分散体中存在纳米尺度级 别范围的颗粒。通过以上AFM、SEM以及纳米粒 度分析仪对凝胶分散体微观形貌及粒径的表征,基



(a)凝胶分散体的二维AFM图



(b)凝胶分散体的SEM图 图4 凝胶分散体的微观形貌

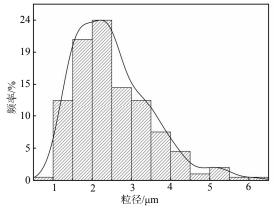


图5 凝胶分散体的粒径分布图

本确定RAFT水溶液聚合的聚丙烯酰胺凝胶分散体的分子尺度为微纳米级别。

2.3 反应条件对凝胶分散体的影响

2.3.1 反应物配比的影响

在聚丙烯酰胺凝胶分散体的制备中,交联剂可 以使聚丙烯酰胺凝胶化,而RAFT链转移剂可以避 免聚丙烯酰胺形成整体凝胶,从而可以制备出凝胶 分散体,可见反应物配比对凝胶分散体的性能会有 一定影响。反应物配比对凝胶分散体性能的影响 如表1所示。引发剂引发单体生成增长自由基,增 长自由基与RAFT链转移剂中C=S双键可逆加成, 形成不稳定的中间体自由基,进而S—R键断裂生 成"休眠种"以及新的自由基R·,R·又再次引发单体聚合,以此循环。可逆加成-断裂链转移聚合的结 果是生成的聚合物分子量分布窄,聚合物链较短、 分子量较小。随着RAFT链转移剂与交联剂比值的 增大,聚丙烯酰胺由不可流动的凝胶状态逐渐变为 可流动的液体状态,即成为凝胶分散体。同时,其 黏度不断降低,黏均分子量在总体上也成降低的趋 势。链转移剂用量较小时,不足以发挥其链转移效 率,而交联剂则起主要作用,即形成整体凝胶。随 着链转移剂用量的增多,其中间体自由基的浓度增 大,形成了更多的"休眠种",链转移效率越好。因 此,考虑到链转移剂的加量成本,控制单体、交联剂 及链转移剂的物质的量比为95.86:0.1258:4.0142 时,凝胶分散体的性能较好。

表1 反应物配比对凝胶分散体性能的影响

序号	物质的量分数/%			状态	AV/	$\overline{M}_{ m v}$ /
	AM	MBA	链转移剂	八心	(mPa•s)	$(10^{5} g \cdot mol^{-1})$
1	99.52	0.1306	0.3494	凝胶	凝胶	凝胶
2	99.20	0.1302	0.6698	凝胶	凝胶	凝胶
3	98.27	0.1290	1.6010	液体	70.30	9.24
4	97.96	0.1285	1.9115	液体	59.40	2.09
5	97.65	0.1281	2.2119	液体	23.00	1.97
6	97.35	0.1277	2.5233	液体	17.72	3.92
7	96.48	0.1266	3.3934	液体	14.70	1.08
8	95.86	0.1258	4.0142	液体	9.60	0.59

注:(NH₄)₂S₂O₈质量分数为0.05%,固含量为6%,聚合温度为 65℃,聚合时间为2h。

2.3.2 聚合温度的影响

在聚丙烯酰胺凝胶分散体的合成中,RAFT聚 合采用热引发方式。聚合温度对凝胶分散体性能 的影响如表2所示。在相同反应物物质的量比、聚 合时间(2h)和固含量(6%)下,随着温度的升高,凝 胶分散体的黏度和黏均分子量总体上呈降低的趋 势。当聚合温度较低时,不足以提供RAFT链转移 剂加成断裂形成中间体自由基所需的能量,导致链 转移效率较低。随着聚合温度的升高,链转移作用 逐渐增强。聚合温度为70℃时,凝胶分散体的性能 最佳。

表2	聚合温度对凝胶分散体性能的影响
144	

聚合 温度/℃	AV/ (mPa·s)	$\frac{\overline{M}_{\rm v}}{(10^{\rm s}{\rm g}\cdot{\rm mol}^{-1})}$	聚合 温度/℃	AV/ (mPa·s)	$\overline{M}_{\rm v}/$ (10 ⁵ g·mol ⁻¹)
10007.7.4	(8	1111/24		0
40	22.14	2.5308	70	8.04	0.0630
50	17.42	0.7938	80	8.76	0.2615
60	10.26	0.2198			

注:AM、MBA、链转移剂物质的量比为95.86:0.1258:4.0142, (NH₄)₂S₂O₈质量分数为0.05%, 后同。

2.3.3 聚合时间的影响

聚合时间决定了RAFT聚合反应的进行程度, 其对聚丙烯酰胺凝胶分散体性能的影响如表3所 示。在70℃下,随着聚合反应的不断进行,凝胶分 散体的黏度先降低后增大,黏均分子量在总体上也 表现出相应的趋势。当聚合时间较短时,单体自由 基浓度较高,而RAFT链转移剂加成断裂形成的中 间体自由基较少,链转移效率低,链终止的几率增 大。随着时间的延长,链转移效率逐渐增大,降低 了链终止的发生几率,使凝胶分散体的黏度较低。 聚合反应再继续进行时,RAFT链转移剂反应完全, 此时体系中聚合反应速率大于链转移速率,其黏度 和黏均分子量增大。

聚合 时间/ min	<i>AV</i> ∕ (mPa∙s)	$\frac{\overline{M}_{v}}{(10^{s} \mathrm{g} \cdot \mathrm{mol}^{-1})}$	聚合 时间/ min	AV/ (mPa⋅s)	$\frac{\overline{M}_{\rm v}}{(10^{\rm s}{\rm g}\cdot{\rm mol}^{-1})}$
30	12.84	2.4390	80	8.32	1.9021
40	9.72	2.6782	90	7.98	0.0630
50	9.50	2.8963	120	8.04	1.9636
60	9.36	2.9565	180	10.36	2.2780
70	8.66	2.4227			

表3 聚合时间对凝胶分散体性能的影响

2.3.4 固含量的影响

固含量反映了体系中的反应物浓度的大小。 在聚合温度为70℃、聚合时间为2h的条件下,固含 量(质量分数)对聚丙烯酰胺凝胶分散体性能的影 响如表4所示。随着固含量的增加,凝胶分散体的

表4 固含量对凝胶分散体性能的影响

固含量/ %	<i>AV/</i> (mPa·s)	$\frac{\overline{M}_{\rm v}}{(10^{\rm s}{\rm g}\cdot{\rm mol}^{\rm -1})}$			$\frac{\overline{M}_{\rm v}}{(10^{\rm s}{\rm g}\cdot{\rm mol}^{\rm -1})}$
2	1.75	1.7884	5	8.28	2.9106
3	4.29	1.8291	6	13.02	4.7186
4	6.27	2.5980			

http://ythx.scu.edu.cn

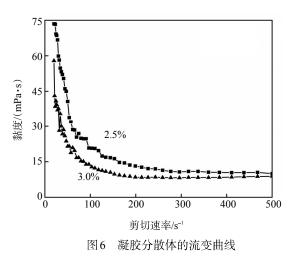
黏度和黏均分子量增加。固含量较高时,即聚合体 系中溶剂的量较少,制得的凝胶分散体浓度增大, 表现为凝胶分散体的黏度和黏均分子量增大。

通过以上分析,制备聚丙烯酰胺凝胶分散体的 最优条件为:单体、交联剂及链转移剂的物质的量 比为95.86:0.1258:4.0142,引发剂的质量分数为 0.05%,固含量不超过6%,聚合温度为70℃,聚合时 间为2h。

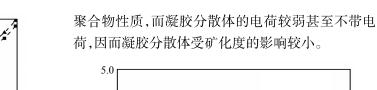
2.4 凝胶分散体的性能评价

2.4.1 流变性及黏弹性

在AM、MBA、(NH4)₂S₂O₈的物质的量比为220: 0.8:0.8、固含量为3.5%、链转移剂的物质的量分数 分别为2.5%和3.0%的条件下制得聚丙烯酰胺凝胶 分散体,用流变仪测试其流变曲线,结果如图6所 示。凝胶分散体属于剪切稀释型流体,在低剪切 速率下,凝胶分散体的黏度降低较快;当剪切速 率较高时,凝胶分散体的黏度降低较快;当剪切速 率较高时,凝胶分散体的黏度变化较小,趋于牛 顿流体的特征。由于凝胶分散体由凝胶单元颗 粒构成,在低剪切速率下,颗粒间的摩擦力较强, 黏度较高;随着剪切速率的增大,颗粒间的摩擦 力迅速降低,最后保持稳定。链转移剂加量越 高,制得的凝胶分散体中的凝胶颗粒较小,表现 出的黏度越低。



凝胶分散体的黏弹性如图7所示。凝胶分散体的耗能模量G"均高于储能模量G',G'非常小,即凝胶分散体表现为黏性流体特性,进一步证实了凝胶分散体是由微小的凝胶单元颗粒分散在水溶液中形成的。



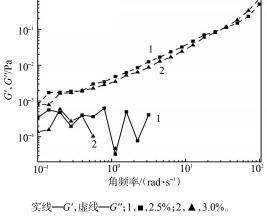
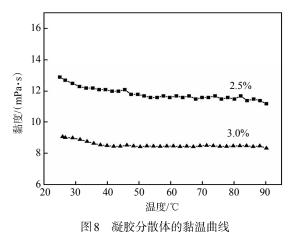


图7 凝胶分散体的黏弹性曲线

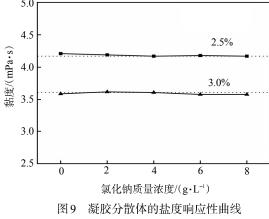
2.4.2 温度响应性

温度影响了分子间作用力,进而影响了凝胶分 散体的黏度。凝胶分散体的黏度随温度的变化如 图8所示。凝胶分散体的黏度随着温度的升高呈现 降低的趋势,但降幅较小。当温度逐渐升高,分子 间作用力减小,凝胶分散体的黏度也随之降低。同 时,温度升高使得凝胶分散体中凝胶单元颗粒之间 的黏附效应降低,导致黏度降低。然而,凝胶分散 体的初始黏度较小,使得黏度随温度升高而降低的 幅度较小。此外,由于链转移剂中含有苯环,即凝 胶分散体结构中亦含有苯环,这可能使得凝胶分散 体具有一定的耐温能力。



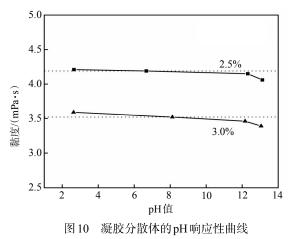
2.4.3 盐度响应性

向聚丙烯酰胺凝胶分散体中梯度加入等量氯 化钠,用黏度计测得其盐度响应性曲线如图9所 示。随着矿化度的增加,凝胶分散体的黏度变化不 大。RAFT水溶液聚合制备的凝胶分散体受矿化度 影响较小。这是由于盐主要通过电荷作用来影响 荷,因而凝胶分散体受矿化度的影响较小。



2.4.4 pH响应性

向聚丙烯酰胺凝胶分散体中逐步加入极少量 的NaOH来调节pH值。凝胶分散体的pH响应性如 图10所示。由于链转移剂结构中含有两个羧基,因 而凝胶分散体溶液呈酸性。当加入NaOH后,pH值 逐渐增大,凝胶分散体的黏度逐渐降低;当pH值继 续增大,其黏度降幅较为明显。这是由于NaOH与 凝胶分散体结构中的羧基反应,形成了离子型凝胶 分散体,凝胶颗粒间的斥力增加,降低了凝胶颗粒 的聚集,使得凝胶分散体的黏度有所降低。



3 结论

以硫代乳酸、二硫化碳、α-溴苯乙酸为原料制得 水溶性RAFT链转移剂,并在纯水相条件下制得调 驱用微纳米级聚丙烯酰胺凝胶分散体。与传统调 驱剂制备工艺相比,制备时间缩短、制备条件简化, 无需添加有机溶剂,产物分子尺度小。制备聚丙烯 酰胺凝胶分散体的最优条件为单体、交联剂及链转 移剂的物质的量比为95.86:0.1258:4.0142,引发剂 的质量分数为0.05%,固含量不超过6%,聚合温度 为70℃,聚合时间为2h。聚丙烯酰胺凝胶分散体 接近牛顿流体特性,其黏弹性表现出黏性流体特 性,进一步证实了凝胶分散体是由微小的凝胶单元 颗粒分散在水溶液中形成的。凝胶分散体的黏度 随温度和pH值的升高而降低,但降幅较小,其黏度 几乎不受矿化度的影响。在凝胶分散体的制备中, RAFT链转移剂的加量远低于单体的加量,所增加 的RAFT链转移剂成本与凝胶分散体的制备优势和 粒径优势相比,仍是可以接受的,这也有望在油田 调驱领域得到进一步应用。

参考文献:

- [1] QIAO R, ZHU W Q. Evaluation of modified cationic starch for impeding polymer channeling and in-depth profile control after polymer flooding [J]. J Ind Eng Chem, 2010, 16(2): 278–282.
- [2] 王平美,罗健辉,林远平,等.低渗透裂缝型油田长效智能深 部调驱技术[J].油田化学,2018,35(2):252-256.
- [3] 熊春明,刘玉章,黄伟,等.深部液流转向与调驱技术现状与 对策[J].石油钻采工艺,2016,38(4):504-509.
- [4] 张鹏, 贾振福, 周成裕, 等. 调驱用聚合物微球存在的两个问题及其对策[J]. 大庆石油地质与开发, 2017, 36(4): 95-100.
- [5] SANG Q, LI Y, YU L, et al. Enhanced oil recovery by branched-preformed particle gel injection in parallel-sandpack models [J]. Fuel, 2014, 136: 295–306.
- [6] FARJAMI T, MADADLOU A, LABBAFI M. Characteristics of the bulk hydrogels made of the citric acid cross-linked whey protein microgels [J]. Food Hydrocolloid, 2015, 50: 159-165.
- [7] SULEIMANOV B A, VELIYEV E F, AZIZAGHA A A. Colloidal

dispersion nanogels for in-situ fluid diversion [J]. J Pet Sci Eng, 2020, 193: 107411.

- [8] CHANG H L, SUI X G, XIAO L, et al. Successful field pilot of in-depth colloidal dispersion gel (CDG) technology in Daqing oil field [J]. SPE Reserv Eval Eng, 2006, 9(6): 664–673.
- [9] HUA Z, LIN M Q, DONG Z X, et al. Study of deep profile control and oil displacement technologies with nanoscale polymer microspheres [J]. J Colloid Interface Sci, 2014, 424: 67–74.
- [10] 李欣儒,张雷,张彦明,等.聚合物微球调驱剂的制备及其在 多孔介质中的微观渗流规律[J].合成化学,2019,27(6): 461-464.
- [11] BAI B J, LIU Y Z, COSTE J P, et al. Preformed particle gel for conformance control: Transport mechanism through porous media [J]. SPE Reserv Eval Eng, 2007, 10(2): 176–184.
- [12] WANG Y F, XIANG W T, YOU Q, et al. Preparation of jelly glue dispersion for oil reservoir deep liquid diverting: CN101434835[P]. 2009-05-20.
- [13] LIANG S, HU S Q, LI J, et al. Study on EOR method in offshore oilfield: Combination of polymer microspheres flooding and nitrogen foam flooding [J]. J Pet Sci Eng, 2019, 178: 629-639.
- [14] CHIEFARI J, CHONG Y K, ERCOLE F, et al. Living free-radical polymerization by reversible addition-fragmentation chain transfer: The RAFT process [J]. Macromolecules, 1998, 31(16): 5559–5562.
- [15] 龚霞, 胡莹莹, 尤祥宇, 等. RAFT 聚合法制备丙烯酰胺纳米凝 胶的工艺优化[J]. 化学与生物工程, 2016, 33(10): 35-38.
- [16] TATON D, BAUSSARD J F, DUPAYAGE L, et al. Water soluble polymeric nanogels by xanthate-mediated radical crosslinking copolymerization [J]. Chem Commun, 2006, 18 (18): 1953-1955.
- [17] 杨子腾,邓博,廖文平,等. RAFT聚合制备调驱用微纳米级凝胶 分散体及其性质研究[J].精细石油化工,2020,37(2):41-46.

Preparation and Performance Evaluation of Gel Dispersion for Profile-controlling and Flooding by Aqueous RAFT Polymerization

YANG Ziteng^{1,2}, ZHANG Fengrunze¹, ZHANG Yixi¹, ZHENG Jingxi¹, LIU Can¹, LIU Xuemin³, ZHANG Peng¹, WU Bo⁴

(1. School of Chemistry and Chemical Engineering, Chongqing University of Science & Technology, Chongqing 401331, P R of China; 2. School of Chemistry and Chemical Engineering, Southwest Petroleum University, Chengdu, Sichuan 610500, P R of China; 3. Division of Oil and Gas Cooperative Development, China National Petroleum Corporation Bohai Drilling Engineering Company, Ltd, Tianjin 300280, P R of China;
4. Sichuan Zhongze Oilfield Technology Service Company, Ltd, Chengdu, Sichuan 610000, P R of China)

Abstract: In order to solve the problems of complicated preparation processes of common profile-controlling and flooding agents and the addition of organic solvents, the micro/nano-polyacrylamide gel dispersions for profile-controlling and flooding were prepared based on reversible addition fragmentation chain transfer (RAFT) aqueous polymerization. First, water-soluble RAFT agent was synthesized using 2-mercaptopropionic acid, carbon disulfide and α -bromophenylacetic acid as raw materials. Then, the polyacrylamide gel dispersions were prepared in pure water by one-step method with RAFT agent, acrylamide, crosslinker

Plugging Mechanism and Prevention of Oil Well in Polymer Flooding Reservoir

LIU Ying1, CHEN Ansheng2, WANG Jianhai1, WANG Zengbao3.4, CHENG Xianguang2, MIAO Yuxin3

(1. Research Institute of Engineering Technology, Northwest Oilfield Branch Company, Sinopec, Urumqi, Xinjiang 830011, P R of China; 2. Gudong Oil Production Plant, Shengli Oilfiled Branch Company, Sinopec, Dongying, Shandong 257237, P R of China; 3. School of Petroleum Engineering, China University of Petroleum (East China), Qingdao, Shandong 266580, P R of China; 4. Key Laboratory of Unconventional Oil & Gas Development (Ministry of Education), China University of Petroleum (East China), Qingdao, Shandong 266580, P R of China)

Abstract: Polymer flooding widely used in oilfields for a long time. As a result, there are serious plugging of oil wells and the liquid volume decreased, which seriously affects the further development of reservoirs after polymer flooding. For polymer flooding reservoirs in Shengli oilfield, X-ray diffractometer, scanning electron microscope and other technical means were used to analyze the composition of oil well plugging products. By simulating different plugging fluids and near-well reservoir conditions, the plugging degree and main controlling factors of oil well plugging were studied. The results showed that the plugs in the oil wells of polymer flooding reservoirs were mainly polymer aggregates (65.6%) that were cross-linked and embedded to adsorb formation mineral salts and clays, followed by formation sand particles and cements (17.8%), and crude oil (16.6%). The plugging of porous media that caused by the formation of sand particles was the main controlling factor of plugging near the oil well. The polymer agglomerates that formed by polymer derivative cross-linking and adsorption agglomeration aggravated the degree of blockage of oil well. Based on the guidance of the research on plugging mechanism of polymer flooding reservoirs, the integrated prevention and control program of oil well plugging and sand control, which was composed of crude oil cleaning and oxidative degradation of polymer micelles in near well, and effective sand consolidation control in far well, had good application effects. The average single well extraction was 86.8%.

Keywords: polymer flooding; oil well plugging; plugging mechanism; plug removal and prevention; Shengli oilfield

(上接第406页。continued from p. 406)

an ultra-low-density water-controlling proppant (ULDWCP). The wettability, water resistance and oil-water phase percolation properties of the ULDWCP were evaluated, and the field application tests were carried out. The results showed that the contact angle of water on the surface of the ULDWCP reached up to 158.6°, and the water blocking height was 25 cm. Compared with before modification, the seepage flow resistance of the formation water increased by 40%, indicating obvious selective water controlling effect, and the erosion resistance of ULDWCP was excellent. The filling rate of the ULDWCP in field test had reached up to 100%, and the water cut and the rising rate of water cut after production were far lower than those of adjacent wells, and the oil production was significantly higher than that of adjacent wells, showing a good application prospect.

Keywords: hydrophobic; ultra-low density; water control; proppant; polystyrene; perfluorocarboxylic acid

(上接第424页。continued from p. 424)

N, *N*'-methylenebisacrylamide bis-acrylamide and initiator (NH_4) $_2S_2O_8$. The morphology and size of gel dispersions were characterized. The effects of reactant ratio, polymerization temperature, polymerization time and solid content on the properties of gel dispersions were investigated. The rheological and viscoelastic properties, temperature, salinity and pH responsiveness of gel dispersions were studied. The results showed that the gel dispersions had irregular globular structure and the molecular scale was micro/nano scale. The micron diameter of gel dispersions was $0.92-6.13 \mu m$ and the diameter of nanoparticles was 48-87 nm. The characteristic of polyacrylamide gel dispersions was close to the Newton fluid, and its viscoelasticity exhibited the characteristic of viscous fluid, which further confirmed that gel dispersions were formed by small gel unit particles dispersing in aqueous solution. The viscosity of gel dispersions decreased with the increase of temperature and pH value, but the degree of reduction was small, and their viscosity was almost not affected by mineralization. Compared with traditional preparation technology of profile-controlling and flooding agents, the method of preparing gel dispersions in pure water had the characteristics of short time, simplified preparation condition, without organic solvent and small molecular scale of product.

Keywords: reversible addition-fragmentation chain transfer (RAFT); aqueous polymerization; profile-controlling and flooding; gel dispersions